VII 過去5年間における年次別苦情総件数

1	要因別苦情総件数	•	•	•	•	•	•	•	•	•	•	•	•	•	•	•	•	•	•	5	1
2	食品別苦情総件数	٠	•	٠	•	•	•	•	•	•	•	•	•	•	•	•	•	•	•	5	2
3	施設別苦情総件数	•	•	•	•	•	•	•	•	•	•	•	•	•	•	•	•	•	•	5	3

ページ

ページ

WI 苦情・相談事例(詳細)

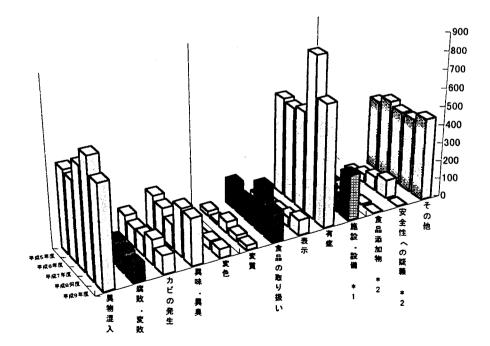
1	異味異臭のする学校給食牛乳について ・・・・・・・54
2	冷凍豚肉から注射針がでてきた ・・・・・・・・・・56
3	うずら卵水煮缶詰に苦みがあった ・・・・・・・・・58
4	醤油にガラス様異物が混入していた ・・・・・・・・59
5	ミネラルウオーターからプラスチック臭がした ・・・・62
6	山菜御飯の素に温度計の破片が入っていた ・・・・・・64
7	羊羹に虫様の異物が混入していた ・・・・・・・・・65
8	マーマレードの黒い異物 ・・・・・・・・・・・・・67
9	マーガリンに透明なゼリー状の異物が混入 ・・・・・・68

Ⅶ 過去5年間における年次別苦情総件数

1 要因別苦情総件数

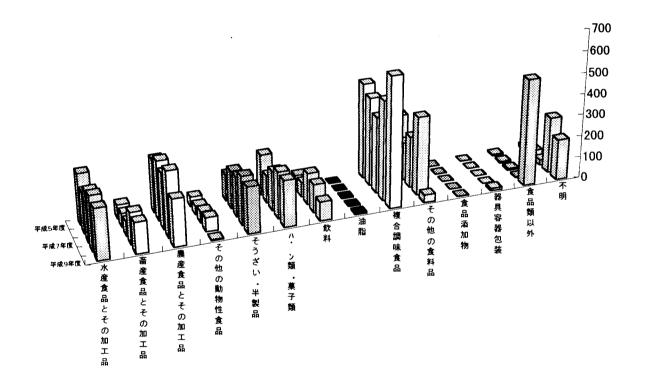
要	因	別	分	類	平成5年度	平成6年度	平成7年度	平成8何度	平成9年度
		計			2118	2005	2231	2974	2669
異	物		混	入	442	431	549	639	549
腐	敗	•	変	敗	113	87	124	110	97
カ	ビ	Ø	発	生	125	103	110	142	104
異	味	•	異	臭	189	167	132	258	255
変				色	34	35	19	47	51
変				質	23	12	59	35	26
食	品の)取	り扱	い	136	90	84	250	157
表				示	26	33	40	51	82
有				症	534	521	539	872	658
施	設·	設	備	*1	89	49.	94	58	242
食	品刻	氐 加	」物	*2	2	4	1	4	0
安	全性·	$\sim O$	疑義	*2	17	45	73	100	0
そ		の		他	388	428	407	408	448

*1平成5年度から平成8年度は、施設・設備に容器包装を含む。 *2平成9年度から要因別分類に食品添加物及び安全性への疑義の項目削除。



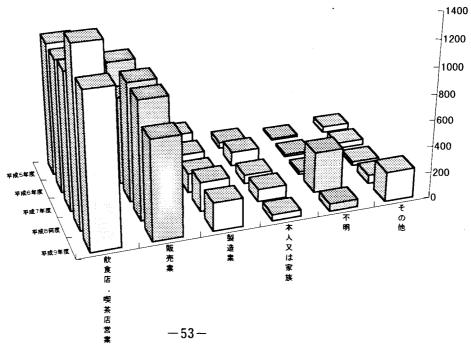
2 食品別苦情総件数

食品別分類	平成5年度	平成6年度	平成 <u>7</u> 年度	平成8年度	平成9年度
ET E	1727	1585	1767	2453	2480
水産食品とその加工品	242	192	234	253	234
畜産食品とその加工品	66	64	66	146	141
農産食品とその加工品	249	280	262	308	218
その他の動物性食品	45	42	53	64	4
そうざい・半製品	127	179	189	229	217
<u>ハ・ン 類 ・ 菓 子 類</u>	191	130	187	221	219
飲 料	67	70	150	134	89
油 脂	0	1	3	4	6
複合調味食品	449	413	355	467	613
その他の食料品	270	176	237	364	36
食品添加物	0	0	0	0	2
器具容器包装	0	0	0	0	12
食品類以外	5	6	8	4	500
不 明	16	32	23	258	189



3 施設別苦情総件数

	施設別分類	平成5年度	平成6年度	•平成7年度	平成8何度	平成9年度
	青	2118	2005	2231	2974	2480
飲喫		1022	1016 1	1050 5	1362 1	1167 4
	菓 子 製 造 業	114	102	122	141	127
	アイスクリーム 製 造 業	1	-	-	1	1
	乳 処 理 業 <u>乳 製 品 製 造 業</u>	$\frac{1}{2}$	1	1 2	- 1	2 4
	食肉処理業	43	6	4	7	5
	魚肉ねり製品製造業	6	1	1	3	5
製造	みそ製造業	-	1	-	1	1
造業	醤油 製造業 ソース 製造業 酒類 製造業 清涼飲料水製造業 豆腐 製造業	- 1		**	-	1 2
		1	-	4	2	2
	清涼飲料水製造業 <u>豆腐製造業</u>	- 9	6 11	- 6	10 13	7 14
	めん類製造業 そう菜製造業	4 10	4	$\frac{1}{2}$	4 13	7 13
	かん詰又はびん詰食品製造業	1	-	-	-	
	食品衛生法において許可を要するその他の製造業 条例で定める許可を要しない製造業	10	10	6 -	15 9	9 13
	<u>許可を要しない製造業</u> デパート・スーパー・コンビニエンスストア	1	1	-	-	4
販	デパート・スーパー・コンビニエンスストア 行 商・自 動 車 で の 販 売 業	348	320	450 63	503 25	$\begin{array}{c} 434\\ 43\end{array}$
売	自動 販売機	13	10	5	25 15	43
業	上記以外の販売業	460	345	395	370	275
本	<u>人又は家</u> 族	48	104	66	97	48
そ	の他	12	17	20	309	57
不	明	46	42	28	64	229



•

-53-